疎水を現場で使いこなす！

応用編

こんなお客様がご来店になったら・・

ヘアカラー＆トリートメント

① トイトイトーイシャンプー
② ベータレイヤーミスト
③ 3種混合原液(×5)
アルカリカラー＋裏技オイル 1スポイト
④ カラーチェック前に中間～毛先 軽く特トリ 揉み込み
⑤ 3種あるいはシードPPT(×5)
⑥ ベータレイヤーエマルジョン
⑦ キトキトで乳化 チェンジリンス
⑧ お流し トイシャンプー
⑨ 残留する過酸化水素の除去(ヘマヘマ→キトキトでチェンジリンス)
⑩ トイトイトーイトイリートメント

路つくりCMC
保護＆補修PPT
■ドアを開ける
接着CMC
髪質改善＆補修PPT
路戻しCMC
■ドアを閉める

中間から毛先にダメージが強い爆発毛のストレート

毛髪改善

前処理
トイシャンプー＆ドライ
全体 軽く3種ベータ×5 毛先はしっかり揉みこみ
中間～毛先・特トリ:BYAC(1:1)少量
しっかりもみ込む
ソルTIO:ソルCA 8:2
圧縮蒸気5分+放置
軟化チェックOK後にプレーンリンス＆よくタオルで水切
さらさらシード・ベータ×5
ヘマヘマ×10
ベータレイヤーエマルジョン
PPT, 油分を浸透させる
80%ドライ
ブロー＆アイロン
ストレートパーマ2剤
プレーンリンス
トイトリートメント＋アジアンムーン

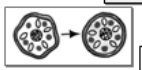
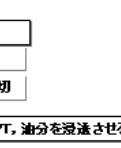
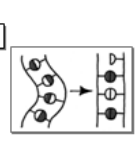

腰がないネコ毛で水素結合とジスルフィド結合のダメージ軟毛にストレート

毛髪改善

前処理
トイシャンプー＆ドライ
全体 3種ベータ×5 毛先はしっかり揉みこみ
S2のブレ還元
ソルCA:トイトリ:特トリ (5:4:1)
圧縮蒸気 5分 揉み込み
プレーンリンス よくタオルドライ
根元～中間: ソルTIO:BYAC (8:2)
毛先: ソルCA:BYAC:トイトリ (1:1:1)
自然放置 20分
空気酸化の防止
軽くシャンプー
ベータエマルジョン 1プッシュ
BYAC 1プッシュ
チェンジリンス
チェンジリンス→タオルドライ
いきいき・ベータ×5
ヘマヘマ×20
アジアンムーン
ブロー＆アイロン
パーマ2剤 ソルTIO Ⅱ
トイシャン
ヘマヘマ→キトキト チャンジリンス
残留過酸化水素の除去
ベータレイヤーエマルジョン少量塗布
ドライニング ブロー仕上げ

硬毛でかなり浮きやすいグレーカラー

毛髪改善

トイシャンプー
タオルドライ
3種ベータ×5 or 浸透促進ベータ×5
しっかりもみ込む
特トリ:ソルCA:トイトリ (1:1:2)
圧縮蒸気5分
お流し しっかりタオルドライ
3種ベータ×5 全体に軽く
カラー
1剤50g＋裏技オイル1プッシュ ＋カラプロ1スポイト＋ポリK3g＋2剤50g
毛先時間差

乳化
3種ベータ×5 →ヘマヘマ×20
ポリKベータ×10 →キトキト×10
残留過水の除去
シャンプー
ヘマヘマ キトキト チャンジリンス
トイトリ or リマトリ

ホット系パーマのダメージでウエーブがつかない髪

毛髪改善

結合を緩める
トイシャンプー
タオルドライ
3種ベータ×5
ソルCA(4)＋リマトリ(3)＋BYAC(2)＋特トリ(1)
圧縮蒸気・揉み込み3～5分
プレーン後に水分をしっかり切る
さらさらシード×5・ジェルエッセンス ベータレイヤーミスト
アニオンロッドでワインディング
ソルCA(1):ベータレイヤーミスト(1)→軟化後に中間水洗
クリープ期(マイクリミスト)10分加温→クーリング5分
パーマ2剤(過水)
プレーンリンス
ヘマ・キト チェンジリンス
ベータレイヤーエマルジョン 仕上げ

ハイダメージのカラー毛にクリープパーマ

毛髪改善

前処理
トイシャンプー＆ドライ
3種ベータ×5
ハーフドライ
リマトリ:ソルCA:BYAC:特トリ 5:2:2:1
圧縮蒸気3分
プレーンリンス
ジェルエッセンスを全体に揉み込み
軽くプレーンリンス
よくタオルドライ
3種ベータ×5
アニオンロッドでワインディング
ソルCA:ベータ (1:1)にポリK10%

軟化チェックOK
中間水洗 シブミン5倍希釈
いきいきシード・ベータ×5 → クリープ期
キトキト×20 → 乾燥期
パーマ2剤 (ブロム酸)
仕上げ

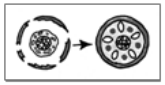

ハイダメージのカラー毛にホット系パーマ

毛髪改善

前処理
トイシャンプー＆ドライ
3種ベータ×3 ダメージ箇所に特トリ
しっかりもみ込む
ハーフドライ
BYAC:ポリK(10:1)
しっかりもみ込む
ラップ加温5分 or 圧縮蒸気3分＋キャップ煮し2分
プレーンリンス よくタオルドライ
普通のロッド(やや大きめ)でワインディング
ベータレイヤーエマルジョンを軽く
ソルCA:ベータ (1:1)

軟化チェックOK
プレーンリンス よくタオルドライ
浸透促進×10
デジロッドでワインディング
キトキト×20
加温80℃
パーマ2剤 (ブロム酸)
仕上げ

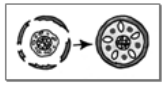

トロ毛のダメージケアトリートメント

毛髪改善

トイシャンプー＆タオルドライ
ポリKベータ×10 ダメージ中心に軽く
3種ベータ×3 or/and いきいきベータ×5
特トリ:CA:BYAC (1:1:1) 刷毛で塗付け
しっかりもみ込む
3～5分圧縮蒸気 →クーリング
プレーンリンス
ジェルエッセンス
ヘマヘマ → キトキト
ベータレイヤーエマルジョン

8割ドライ
アイロン(100℃)
パーマ2剤(ブロム酸)
ブロー仕上げ